落雷事故防止のためのチェックリスト

<活動前>

□ 天気予報を確認する。
 □ 上空に黒い雲がない。
 □ 雷の音が聞こえない。
 □ 冷たい風が吹いていない。
 □ 避難できる場所がある。
 □ 雷ナウキャストを確認する。



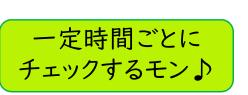
©2010 熊本県くまモン

<活動中>

□ 雷の音が聞こえたら教師や周りの人に伝える。
 □ 雷ナウキャストで正確な情報を取得する。

<活動の再開>

- □ 上空に雷雲がないことを確認する。
- □ 30分以上、雷が鳴っていない。
- □ 雷ナウキャストで新たな雷雲の発生や接近が ないことを確認する。



R7.6.9

熊本県教育委員会



©2010 熊本県くまモン



雷ナウキャスト

(問合わせ先) 熊本県教育庁 県立学校教育局
 学校安全・安心推進課 体育保健課
 TEL:096-333-2355 TEL:096-333-2711

雷事故にあわないための チェックリスト

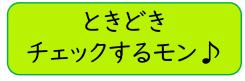
< 外に 出る前に すること >

□ 天気よほうを見てみる。
 □ 空に黒いくもがない。
 □ かみなりの音が聞こえない。
 □ つめたい風がふいていない。
 □ にげる場所がある。
 □ 雷ナウキャストを見てみる。



©2010 熊本県くまモン

R7.6.9 熊本県教育委員会





©2010 熊本県くまモン



雷ナウキャスト

(問合わせ先) 熊本県教育庁 県立学校教育局
 学校安全・安心推進課 体育保健課
 TEL:096-333-2355 TEL:096-333-2711

<活<u>動中></u>

- □ かみなりの音が聞こえたら先生やまわりの人 につたえる。
- □ 雷ナウキャストを見てみる。

<活動の再開>

□ 空に黒いくもがないか見てみる。

- □ 30分くらい、かみなりの音が聞こえない。
- □ 雷ナウキャストを見てみる。

別添2

かみなりじこに あわないための チェック

幼児·児童 生徒用

< おそとに でるまえに すること >

てんきよほうを みてみる。
 おそらに くろいくもが ない。
 かみなりの おとが きこえない。
 つめたい かぜが ふいていない。
 にげる ばしょが ある。

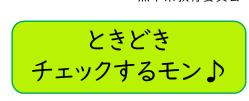
 ^{かみなり} ナウキャストを みてみる。 ©2010 熊本県くまモン

< おそとに でているときに すること >

 小みなりのおとが きこえたら せんせいや まわりのひとに おしえる。
 面 ナウキャストを みてみる。

< にげたあとに すること >

□ おそらに くろいくもが ないか みてみる。
 □ 30ぷんくらい かみなりのおとが きこえない。
 □ 雷 ナウキャストを みてみる。





©2010 熊本県くまモン



R7.6.9

熊本県教育委員会

 雷 ナウキャスト

 (問合わせ先)熊本県教育庁 県立学校教育局

 学校安全·安心推進課

学校安全·安心推進課 体育保健課 TEL:096-333-2355 TEL:096-333-2711



落雷事故防止のためのチェックリスト

<活動前>

 □雷に関する最新の正確な知識を職員が習得できている。
 □発達段階に応じて児童生徒等が雷に関する最新の知識や 雷ナウキャストの見方を習得することができている。
 □天気予報の雷注意報発表の有無を確認できている。
 □雷に備えた避難場所や避難経路の準備ができている。
 □屋外活動実施責任者(担当者)が決まっている。
 ◎2010 無*果<(ませ>
 □活動停止の決定をした際の連絡体制・方法について確認 できている。

□活動中止の際の代替えの活動が準備できている。

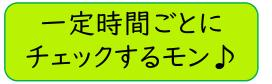
<活動中>

□雷ナウキャストで正確な情報を取得する。
 □屋外活動実施責任者(担当者)は、雷ナウキャストにより落雷の危険があるときは、躊躇することなく活動を停止し、児童生徒等を安全な建物の中に避難させる。

<活動の再開>

□上空に雷雲がないことを確認する。
 □30分以上の発雷がなく、新たな雷雲の発生や接近がないことを雷ナウキャストで確認する。

R7.6.9 熊本県教育委員会





©2010 熊本県くまモン



(問合わせ先)熊本県教育庁 県立学校教育局 学校安全・安心推進課 体育保健課 TEL:096-333-2355 TEL:096-333-2711

指導者用